

Animations pédagogiques Circonscription de Pau Sud 2016/2017

Notice d'inscription dans l'application GAIA

Ce guide est destiné à l'inscription des enseignants du 1er degré aux animations pédagogiques pour l'année scolaire 2016/2017. Les inscriptions se feront par l'intermédiaire de l'application nationale GAIA.

A- Préalables

En préalable à votre inscription, vous devez :

- vous munir de vos identifiants académiques personnels (identifiant et mot de passe), qui sont ceux qui vous permettent d'accéder à votre adresse de messagerie professionnelle, à IProf ou à M@gistère.
- connaître les 2 identifiants suivants :

16D0640008 est l'identifiant des animations pédagogiques proposées par la circonscription de Pau Sud

16D0640014 est l'identifiant des animations pédagogiques proposées sur le département, en inter-circonscriptions.

- connaître le numéro de module (animation) : un numéro à 4 chiffres attribué à chaque animation

Vous trouverez le numéro de chaque animation dans la liste des animations pédagogiques proposées par la circonscription (voir Catalogue des animations pédagogiques Circonscription de Pau Sud 2016/2017- page 9 de cette notice)

Remarque : Pour naviguer dans GAIA, utiliser uniquement les boutons « Précédent » et « Suivant » de l'application (et non pas le bouton « Revenir en arrière » de votre navigateur).

B - Démarche d'inscription

D) Consultez les animations pédagogiques proposées sur la circonscription et faites vos choix :

Vous devez consulter la liste des animations dans le « catalogue » des animations pédagogiques de la circonscription, afin de faire votre choix. Notez le numéro (4 chiffres = numéro de module) de chaque animation à laquelle vous souhaitez vous inscrire, c'est ce numéro qui vous permettra de sélectionner le « bon » module lors de votre inscription.

Les catalogues des animations pédagogiques de la circonscription sont en annexe.

2) Connexion à GAIA :

A partir du **portail Arena** (accessible depuis le site de la DSDEN) :

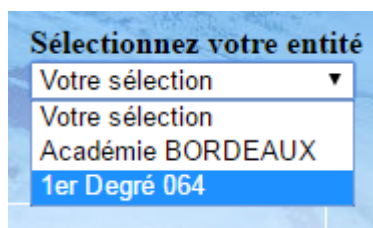
<http://portailrh.ac-bordeaux.fr/arena>

Identification : Utilisez votre identifiant et votre mot de passe académiques personnels.

(Remarque : Votre mot de passe par défaut est votre numen, sauf si vous l'avez modifié.)

Parmi la liste des services proposés dans le menu de gauche, cliquez sur **Gestion des personnels**, puis **GAIA - Accès individuel**.

Sélectionnez **1^{er} Degré 064** et cliquez sur **Suivant**.



3) Pour consulter la liste des animations :

La consultation des animations pédagogiques retenues sur la circonscription ne se fait pas en ligne mais par le biais du « Catalogue » d'animations pédagogiques Circonscription de Pau Sud en annexe.

Chaque circonscription propose

- des animations de circonscription (dans le dispositif 16D0640008....)

- des animations départementales (dans le dispositif 16D0640014)

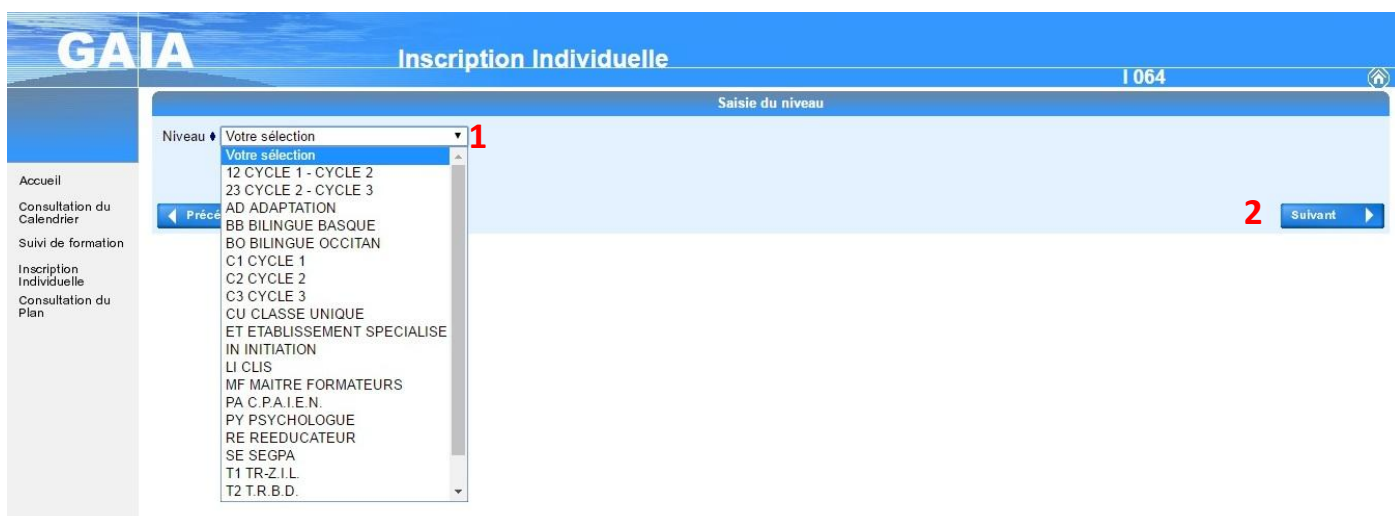
Vous ne pourrez choisir que parmi ces animations.

4) Pour s'inscrire : 10 étapes

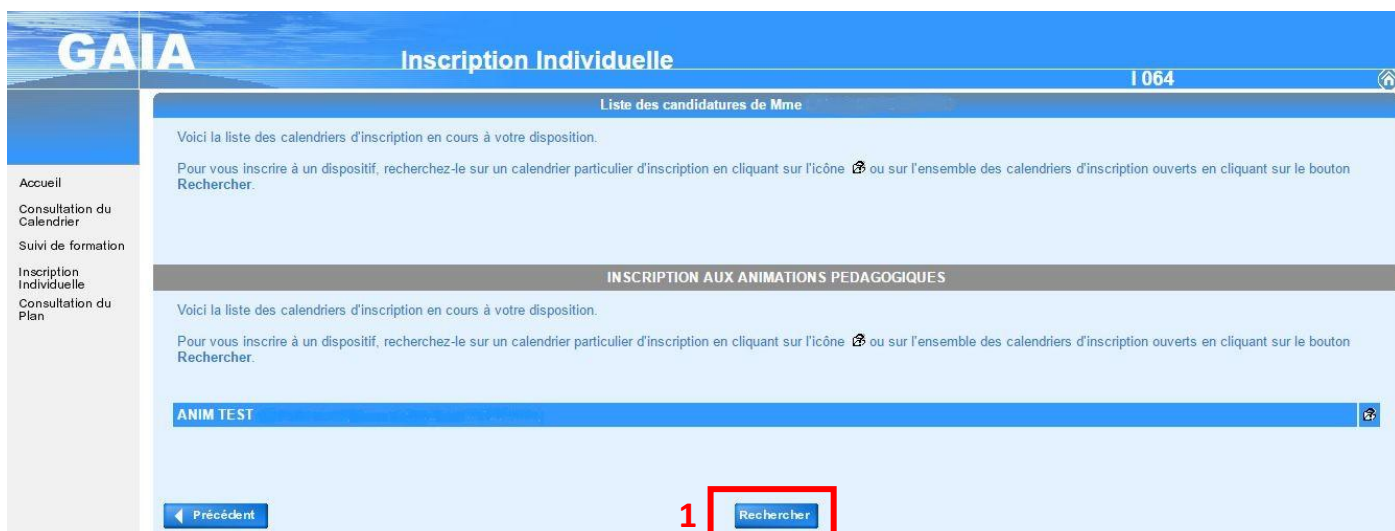
→ Etape 1. Choisissez **Inscription Individuelle** à partir du menu :



→ Etape 2. Sélectionnez votre ou vos niveaux de classe dans le menu déroulant et cliquez sur le bouton « Suivant ».



→ Etape 3. Cliquez sur « Rechercher ».



→ Etape 4

Dans la case « Identifiant du dispositif », tapez le code correspondant à la catégorie d'animations pédagogiques pour laquelle vous souhaitez réaliser une inscription :

16D0640008 : animations pédagogiques de circonscription

16D0640014 : animations pédagogiques départementales

Cliquez ensuite sur **Suivant**

→ Etape 5

Le dispositif s'affiche. En cliquant sur le libellé du dispositif, vous accéderez à la liste des animations qu'il propose :

→ Etape 6

Cochez les modules (animations) correspondants à vos choix, et cochez également la ou les sessions qui y sont associées.

Cochez les 2 cases pour chaque animation.

Ne modifiez pas le Motif.

Si la somme des durées des sessions dépasse le total annoncé dans le module, n'en tenez pas compte. *Vos formateurs vous donneront les informations exactes de début et de fin de formation (par convocation).*

ATTENTION, si vous avez participé à une animation en ce début d'année (avant l'ouverture des inscriptions), pensez à vous inscrire à cette animation en la cochant. Votre convocation et votre situation seront régularisées.

→ Etape 7. Une fois que les cases correspondant à vos choix sont cochées, cliquez sur le bouton **Suivant** tout en bas de la page.

→ Etape 8 Vous arrivez sur la page qui permet de visualiser vos choix. Vérifiez vos choix.

Liste des candidatures de Mme

Pour terminer votre inscription, classez vos candidatures et cliquez sur **Suivant**.


INSCRIPTION AUX ANIMATIONS PEDAGOGIQUES


Pour terminer votre inscription, cliquez sur **Suivant**.

ANIM TEST

16D0640014	ANIMATIONS PEDAGOGIQUES DEPARTEMENTALES - DSDEN64	
.....	4764 CANOPÉ - TABLET'DAY BÉARN	DEVT QUALIFICATIONS OU ACQUISITION NVELLES QUALIF
.....	4768 SCIENCES - JOURNÉE SCIENCES PARTICIPATIVES	DEVT QUALIFICATIONS OU ACQUISITION NVELLES QUALIF
.....	4772 NUMERIQUE - L'ENT POUR LES CURIEUX - PAU	DEVT QUALIFICATIONS OU ACQUISITION NVELLES QUALIF

Précédent Rechercher Suivant

Le bouton en forme de corbeille  vous permet de supprimer toutes les inscriptions dans un dispositif.

Le bouton en forme de crayon  vous permet de modifier vos choix dans un dispositif.

→ Etape 9 Poursuivez vos inscriptions dans un autre dispositif. Pour cela, cliquez sur « **Rechercher** » (page de l'étape 8).

Liste des candidatures de Mme

Pour terminer votre inscription, classez vos candidatures et cliquez sur **Suivant**.

INSCRIPTION AUX ANIMATIONS PEDAGOGIQUES

Pour terminer votre inscription, cliquez sur **Suivant**.

ANIM TEST

16D0640014	ANIMATIONS PEDAGOGIQUES DEPARTEMENTALES - DSDEN64	
.....	4764 CANOPÉ - TABLET'DAY BÉARN	DEVT QUALIFICATIONS OU ACQUISITION NVELLES QUALIF
.....	4768 SCIENCES - JOURNÉE SCIENCES PARTICIPATIVES	DEVT QUALIFICATIONS OU ACQUISITION NVELLES QUALIF
.....	4772 NUMERIQUE - L'ENT POUR LES CURIEUX - PAU	DEVT QUALIFICATIONS OU ACQUISITION NVELLES QUALIF

Précédent **1** Rechercher Suivant

Vous revenez alors à l'étape 4. Vous reprendrez les inscriptions dans le dispositif pour lequel vous n'avez pas encore effectué vos choix.

→ Etape 10 : Clôture Une fois vos inscriptions réalisées **dans les 2 dispositifs**, vous obtenez le récapitulatif de vos choix dans les 2 dispositifs (étape 8). Cliquez sur « **Suivant** » pour valider vos choix d'animations dans les 2 dispositifs.

Liste des candidatures de Mme

Pour terminer votre inscription, classez vos candidatures et cliquez sur **Suivant**.

INSCRIPTION AUX ANIMATIONS PEDAGOGIQUES

Pour terminer votre inscription, cliquez sur **Suivant**.

ANIM TEST 2 (période d'inscription : du 09/11/2016 au 10/11/2016)

16D0640015	ANIMATIONS PEDAGOGIQUES - PARTENAIRES DSDEN64	
.....	5139 TEST1	DEVT QUALIFICATIONS OU ACQUISITION NVELLES QUALIF
.....	5141 TEST3	DEVT QUALIFICATIONS OU ACQUISITION NVELLES QUALIF

16D0641081	ANIMATIONS PEDAGOGIQUES - PARTENAIRES DSDEN64	
.....	5140 TEST2	DEVT QUALIFICATIONS OU ACQUISITION NVELLES QUALIF

Précédent **1** Suivant

Cochez la case pour recevoir un mail récapitulatif.

Confirmez vos inscriptions :

Récapitulatif de vos candidatures

Mme .
Confirmer.

voici un récapitulatif de vos candidatures. Si tous les éléments indiqués vous paraissent corrects, vous pouvez valider ces candidatures en cliquant sur le bouton

☐

Je souhaite recevoir un récapitulatif de mes candidatures, à l'adresse électronique ci-dessous.

1

Adresse électronique : @ac-bordeaux.fr

INSCRIPTION AUX ANIMATIONS PEDAGOGIQUES

ANIM TEST

16D0640014 ANIMATIONS PEDAGOGIQUES DEPARTEMENTALES - DSDEN64	
..... 4764 CANOPÉ - TABLET'DAY BÉARN	DEVT QUALIFICATIONS OU ACQUISITION NVELLES QUALIF
..... 4768 SCIENCES - JOURNÉE SCIENCES PARTICIPATIVES	DEVT QUALIFICATIONS OU ACQUISITION NVELLES QUALIF
..... 4772 NUMERIQUE - L'ENT POUR LES CURIEUX - PAU	DEVT QUALIFICATIONS OU ACQUISITION NVELLES QUALIF

Précédent

2

Confirmer

Cette page confirme que vos vœux sont enregistrés. Vous pouvez alors quitter l'application.

Inscription enregistrée

Votre inscription est enregistrée. Votre demande de candidature sera récapitulée dans un courrier électronique à l'adresse suivante : @ac-bordeaux.fr

Si vous souhaitez effectuer d'autres opérations, veuillez revenir à la [page d'accueil](#).